

**SITUASI SEMASA**  
**PENYAKIT BAWAAN VEKTOR DI KUALA LUMPUR DAN PUTRAJAYA**  
 Bagi Minggu Epid 39/2017 (24.09.2017 – 30.09.2017)

**JADUAL 1: PERBANDINGAN KUMULATIF KES DENGGI KUALA LUMPUR DAN PUTRAJAYA  
 PADA MINGGU EPID 39/2017(2016 VS. 2017)**

Bil.	Zon	Jumlah Kes		Perbezaan Kes	Perbezaan (%)
		Sehingga ME39/2016	Sehingga ME39/2017		
1	KL	6,514 (15)	6,646 (18)	+132	+2.0%
2	Putrajaya	439 (1)	510 (1)	+71	+16%
Kuala Lumpur & Putrajaya		6,953 (16)	7,156 (19)	+203	+3.0%

Nota: ( ) Bilangan Kematian

Purata Kes Mingguan : 183

**JADUAL 2: KES DENGGI DILAPORKAN MENGIKUT PEJABAT KESIHATAN  
 PADA MINGGU EPID 39/2017**

Bil.	Pejabat Kesihatan	Parlimen	Jumlah Kes				Jumlah Kes Sehingga Minggu 39/2017	Peratus (%) Kes
			Minggu 38/2017 (17.09.2017-23.09.2017)		Minggu 39/2017 (24.09.2017-30.09.2017)			
1	Lembah Pantai	Lembah Pantai	5	5	10	21	1037 (3)	14%
		Bkt Bintang	2	2	1			
		Seputeh	5	5	10			
2	Kepong	Segambut	8	8	11	25	1,275 (4)	18%
		Kepong	1	1	2			
		Batu	16	16	12			
3	Titiwangsa	Setiawangsa	5	5	14	25	1,836 (4)	26%
		Titiwangsa	6	6	7			
		Wangsa Maju	8	8	4			
4	Cheras	Cheras	6	6	6	32	2,498 (7)	35%
		Bdr Tun Razak	22	22	26			
5	Putrajaya	Putrajaya	3	3	5	5	510 (1)	7%
Kuala Lumpur & Putrajaya			87		108		7,156 (19)	

Nota: ( ) Bilangan Kematian

**JADUAL 3: KES DENGGI DI LAPORKAN PADA MINGGU EPID 39/2017**

Bil.	Pejabat Kesihatan	Bilangan Kes dan Kematian dilaporkan		Jumlah terkumpul kes denggi sehingga minggu Epid 39/2016	Jumlah terkumpul kes denggi sehingga minggu Epid 39/2017	Perbezaan peratus kenaikan/ Penurunan kes pada minggu epid 2016 dan 2017 (+/-)	Kadar insiden 2017
		Minggu 38/2017 (17/09 - 23/09/2017)	Minggu 39/2017 (24/09 - 30/09/2017)				
1	Lembah Pantai (311,760)	12	21	1,367 (4)	1,037 (3)	-24%	333
2	Kepong (571,560)	25	25	1,851 (1)	1,275 (4)	-31%	223
3	Titivangsa (450,320)	19	25	1,952 (4)	1,836 (4)	-6%	408
4	Cheras (398,360)	28	32	1,344 (6)	2,498 (7)	+86%	627
5	Putrajaya (85,500)	3	5	439 (1)	510 (1)	+16%	596
Kuala Lumpur & Putrajaya (1,817,500)		87	108	6,953 (16)	7,156 (19)	+3%	394

Nota: Kadar Insiden (IR) bagi tahun 2016 adalah 458  
: ( ) Bilangan Kematian

**JADUAL 4: BILANGAN WABAK DENGGI DI KUALA LUMPUR DAN PUTRAJAYA PADA MINGGU EPID 39/2017**





Bil.	Pejabat Kesihatan	Bilangan Wabak Mengikut Minggu Epid 39/2017		Kumulatif Wabak Sehingga Minggu Epid 39/2017		Jumlah Wabak Sehingga Minggu 39/2017
		Wabak Terkawal	Wabak Tidak Terkawal ( )	Wabak Terkawal	Wabak Tidak Terkawal ( )	
1	CHERAS	8	3 (2)	258	83 (64)	341 (64)
2	KEPONG	6	0	155	2 (2)	157 (2)
3	LEMBAH PANTAI	6	0	114	2 (1)	116 (1)
4	TITIWANGSA	5	0	286	22 (18)	308 (18)
5	PUTRAJAYA	1	0	59	11 (7)	70 (7)
JUMLAH		26	3(2)	872	120 (92)	992 (92)

Nota: 622 (60): Kumulatif bilangan lokaliti wabak  
: ( ) Bilangan lokaliti hotspot

**JADUAL 5: SENARAI LOKALITI WABAK DENGGI  
DI KUALA LUMPUR DAN PUTRAJAYA PADA MINGGU EPID 39/2017**

Bil	Pejabat Kesihatan	Parlimen	Lokaliti	Jum. Kes	Tempoh Wabak Berlaku (Hari)	Status
1.	CHERAS	BANDAR TUN RAZAK	FLAT SRI PENARA	6	32	HS
2.			PPR DESA TUN RAZAK	9	32	HS
3.			BDR SRI PERMAISURI (CENGAL KONDO)	14	29	WTK
4.			PPR RAYA PERMAI	4	12	WT
5.			APPT SRI RAKYAT	2	12	WT
6.			SRI MAS KONDO	4	10	WT
7.			BANDAR SRI PERMAISURI (SUASANA LUMAYAN KONDO)	3	11	WT
8.			BAYU TASIK CONDO 1	3	9	WT
9.			TAMAN JAYA B (JLN 5,6,7,8 & LRG 5,6,7,8,9)	4	6	WT
10.			ALAM DAMAI (JALAN DAMAI KASIH)	2	6	WT
11.			TAMAN LEN SENG	2	2	WT
12.	LEMBAH PANTAI	LEMBAH PANTAI	PPR SRI PANTAI	3	11	WT
13.			PANTAI HILL PARK FASA 5	3	7	WT
14.		SEPUTEH	VILLA OUG CONDO (TAMAN YARL)	2	9	WT
15.			TAMAN SRI PETALING H2(JLN WAN MALINI1-3,SBHG JLN WAN SENDARI,JLNPUTERI SENGGANG)	2	6	WT
16.			TAMAN SALAK JAYA B - SBHG JLN 1/108,JLN 16/108-20/108	3	4	WT
17.			ARTE CONDO	2	4	WT
18.	KEPONG	SEGAMBUT	TTDI (LRG AMINUDDIN BAKI 2, LRG AMINUDDIN BAKI 1, JLN AMINUDDIN BAKI )	2	12	WT
19.			TAMAN CITY (JALAN MATANG 2 (1/4-133) & 4 (134-144)- KEDAI)	2	6	WT
20.		BATU	MENARA ORKID	4	12	WT
21.			MELUR APARTMENT	2	13	WT
22.			TAMAN PELANGI	2	6	WT
23.			TAMAN WAHYU (JALAN SIBU - JALAN SIBU 5)	5	5	WT
24.	TITIWANGSA	SETIAWANGSA	RIANA GREEN EAST CONDO	2	0	WT
25.			PLATINUM LAKE CONDO PV21	2	9	WT
26.			TAMAN AIR PANAS (LINGKUNGAN MATA AIR)	2	6	WT
27.		TITIWANGSA	KG. PANDAN(RUMAH KONGSI EKOVEST)	2	12	WT
28.		WANGSA MAJU	SEK 2 W/MAJU (BLOK E1-E12)	2	1	WT
29.	PUTRAJAYA	PUTRAJAYA	PRESINT 8 - JALAN P8E	3	15	WT

Nota :

	: Lokaliti hotspot
	: Wabak baru pada minggu epid semasa
	: Wabak Tidak Terkawal
	: Wabak Tamat

**Disediakan oleh:** Cawangan Penyakit Bawaan Vektor Jabatan Kesihatan WP Kuala Lumpur dan Putrajaya  
**Disemak dan disahkan oleh :** Ketua Penolong Pengarah Kanan (Vektor)  
 Jabatan Kesihatan WP Kuala Lumpur dan Putrajaya  
**Tarikh :** 01 Oktober 2017

## TREND KES DENGGI MENGIKUT MINGGU EPID BAGI WILAYAH PERSEKUTUAN & PUTRAJAYA BAGI TAHUN 2016 DAN 2017 BAGI ME39/2017

