

SITUASI SEMASA
PENYAKIT BAWAAN VEKTOR DI KUALA LUMPUR DAN PUTRAJAYA
 Bagi Minggu Epid 32/2017 (06.08.2017 – 12.08.2017)

**JADUAL 1: PERBANDINGAN KUMULATIF KES DENGGI KUALA LUMPUR DAN PUTRAJAYA
 PADA MINGGU EPID 32/2017(2016 VS. 2017)**

Bil.	Zon	Jumlah Kes		Perbezaan Kes	Perbezaan (%)
		Sehingga ME32/2016	Sehingga ME32/2017		
1	KL	5,406 (11)	5,864 (18)	+458	8%
2	Putrajaya	388 (1)	459 (1)	+71	18%
Kuala Lumpur & Putrajaya		5,794 (13)	6,323 (19)	+529	9%

Nota: () Bilangan Kematian

Purata Kes Mingguan : 197

**JADUAL 2: KES DENGGI DILAPORKAN MENGIKUT PEJABAT KESIHATAN
 PADA MINGGU EPID 32/2017**

Bil.	Pejabat Kesihatan	Parlimen	Jumlah Kes				Jumlah Kes Sehingga Minggu 32/2017	Peratus (%) Kes
			Minggu 31/2017 (30.07.2017-05.08.2017)		Minggu 32/2017 (06.08.2017-12.08.2017)			
1	Lembah Pantai	Lembah Pantai	5	26	5	19	905 (3)	14%
		Bkt Bintang	2		2			
		Seputeh	19		12			
2	Kepong	Segambut	17	48	12	30	1,053 (4)	17%
		Kepong	9		4			
		Batu	22		14			
3	Titiwangsa	Setiawangsa	13	37	11	43	1,666 (4)	27%
		Titiwangsa	6		7			
		Wangsa Maju	18		25			
4	Cheras	Cheras	25	85	21	56	2,240 (7)	35%
		Bdr Tun Razak	60		35			
5	Putrajaya	Putrajaya	14	14	10	10	459 (1)	7%
Kuala Lumpur & Putrajaya			210		158		6,323 (19)	

Nota: () Bilangan Kematian

JADUAL 3: KES DENGGI DI LAPORKAN PADA MINGGU EPID 32/2017

Bil.	Pejabat Kesihatan	Bilangan Kes dan Kematian dilaporkan		Jumlah terkumpul kes denggi sehingga minggu Epid 32/2016	Jumlah terkumpul kes denggi sehingga minggu Epid 32/2017	Perbezaan peratus kenaikan/ Penurunan kes pada minggu epid 2016 dan 2017 (+/-)	Kadar insiden 2017
		Minggu 31/2017 (30/07 - 05/08/2017)	Minggu 32/2017 (06/08 - 12/08/2017)				
1	Lembah Pantai (311,760)	26	19	1,106 (3)	905 (3)	-18%	290
2	Kepong (571,560)	48	30	1,536 (1)	1,053 (4)	-31%	184
3	Titivangsa (450,320)	37	43	1,594 (4)	1,666 (4)	+4.5%	369
4	Cheras (398,360)	85	56	1,170 (4)	2,240 (7)	+91%	562
5	Putrajaya (85,500)	14	10	388 (1)	459 (1)	+18%	536
Kuala Lumpur & Putrajaya (1,817,500)		210	158	5,794 (13)	6,323 (19)	+9%	347

Nota: Kadar Insiden (IR) bagi tahun 2016 adalah 458

: () Bilangan Kematian

**JADUAL 4: BILANGAN WABAK DENGGI
DI KUALA LUMPUR DAN PUTRAJAYA PADA MINGGU EPID 32/2017**

Bil.	Pejabat Kesihatan	Bilangan Wabak Mengikut Minggu Epid 32/2017		Kumulatif Wabak Sehingga Minggu Epid 32/2017		Jumlah Wabak Sehingga Minggu 32/2017
		Wabak Terkawal	Wabak Tidak Terkawal ()	Wabak Terkawal	Wabak Tidak Terkawal ()	
1	CHERAS	20	14 (12)	227	76 (57)	303 (57)
2	KEPONG	15	0	120	0	120
3	LEMBAH PANTAI	4	1 (1)	96	2(1)	98(1)
4	TITIWANGSA	19	1	257	22 (17)	279 (17)
5	PUTRAJAYA	4	0	53	11 (7)	64 (7)
JUMLAH		68	16 (13)	753	111 (82)	864 (82)

Nota: 558 (58): Kumulatif bilangan lokaliti wabak





: () Bilangan lokaliti hotspot

**JADUAL 5: SENARAI LOKALITI WABAK DENGGI
DI KUALA LUMPUR DAN PUTRAJAYA PADA MINGGU EPID 32/2017**

Bil	Pejabat Kesihatan	Parlimen	Lokaliti	Jum. Kes	Tempoh Wabak Berlaku (Hari)	Status
1.	CHERAS	CHERAS	FLAT TAMAN MIHARJA (FASA 1 BLOK GENAP)	3	20	WT
2.			TAMAN MIDAH (PRISMA PERDANA CONDO)	4	16	WT
3.			TAMAN CHERAS (TMN RAKYAT-JLN BADAM & JLN 16-21)	2	13	WT
4.			TAMAN MIDAH UTARA B(JALAN MIDAH 4,4A,4B,4C,4D,6,MIDAH BESAR)	3	14	WT
5.			TAMAN MUTIARA (JALAN MUTIARA TIMUR)	3	11	WT
6.			TAMAN MIDAH BARAT C(SEBAHAGIAN MIDAH BARAT 12,12A,12B,MIDAH TENGAH,MIDAH BARAT)	2	10	WT
7.			TAMAN KOBENA CHERAS	2	11	WT
8.			TAMAN MUTIARA BARAT B(SEBHGIAN JLN MUTIARA 1,2,5,6& JLN MUTIARA BARAT DLL) BARA	3	9	WT
9.			TAMAN MUTIARA BARAT A (JLN MUTIARA 2,3,4 JLN MUTIARA BARAT 1,2&JLN MUTIARA RAYA)	7	28	WTK
10.			PANGSAPURI SEGAR RIA, TMN SEGAR	20	69	HS
11.		TAMAN JAYA B (JLN 5,6,7,8 & LRG 5,6,7,8,9)	2	11	WT	
12.		VISTA AMANI KONDO	2	10	WT	
13.		BAYU TASIK CONDO 2	2	9	WT	
14.		ALAM DAMAI(FLAT SRI PERINDU)	2	11	WT	
15.		APARTMENT LUMAYAN, BDR SRI PERMAISURI	2	4	WT	
16.		PANGSAPURI PERMAI	2	3	WT	
17.		FLAT SRI SABAH B(BLOK 62-70)	3	18	WT	
18.		BUKIT JALIL (AVENUE GREEN KONDO)	3	13	WT	
19.		DESA TASIK POLIS (BLOK 19-49)	5	18	WT	
20.		BUKIT JALIL (COVILLEA CONDO)	4	21	WT	
21.		ASRAMA HUKM	4	8	WT	
22.		FLAT SRI PULAU PINANG A (BLOK 1-12)	4	28	WTK	
23.		PPR TAMAN MULIA	6	18	WTK	
24.		APPT JALIL DAMAI (BUKIT JALIL)	10	46	HS	
25.		SRI MAS KONDO	10	50	HS	
26.		APPT ARENA GREEN,BUKIT JALIL	15	65	HS	
27.		JALAN JUJUR	17	67	HS	
28.		ASRAMA SMAIWP	21	44	HS	
29.		BAYU TASIK CONDO 1	25	84	HS	
30.		BUKIT JALIL(VISTA KOMANWEL B)	34	92	HS	
31.		JALAN MEWAH	42	95	HS	
32.		P/PURI KOS RENDAH BDR TASIK SELATAN (BLOK A-E)	59	82	HS	
33.		FLAT SRI KOTA	71	188	HS	
34.		FLAT SRI PENARA	73	110	HS	
35.	LEMB. PANTAI	LEMB. PANTAI	FLAT TMN BUKIT ANGKASA (BLOK 9 & BLOK 16-20)	5	34	WTK
36.	LEMBAH PANTAI	SEPUTEH	TAMAN SALAK JAYA B - SBHG JLN 1/108,JLN 16/108-20/108	5	17	WT
37.			TAMAN SRI PETALING H1-JLN WAN EMPUK,WAN EMPUK 1-2,SBHG JLN WAN SENDARI)	6	19	WT
38.			IRIS APPARTMENT FASA 3 (E &F)	4	16	WT
39.			TAMAN SRI PETALING B3-JLN 1/149L-5/149L	2	5	WT

40.	KEPONG	KEPONG	TMN KEPONG (JLN KUANG BULAN,KUANG RANTING)	2	10	WB		
41.			KEPONG ENTREPRENEURS PARK	2	10	WT		
42.		SEGAMBUT	TAMAN MEGAH (JALAN /39)	2	2	WB		
43.			TMN SRI SEGAMBUT (JALAN UDANG GALAH, 1,2,3)	3	21	WT		
44.			TAMAN SEGAMBUT INDAH (JALAN 1/46 - 4/46)	4	15	WT		
45.			ASRAMA LELAKI SMK SEGAMBUT JAYA	2	9	WT		
46.			ASRAMA PEREMPUAN SMK SEGAMBUT JAYA	2	3	WT		
47.			BATU	FLAT SRI PERAK	2	2	WB	
48.		KAMPUNG PADANG BALANG (BERHAMPIRAN PENCAWANG TNB KAMPUNG CHUBADAK)		2	2	WB		
49.		TAMAN DATO SENU (JALAN DATO SENU 06-09)		2	11	WT		
50.		TAMAN DATO SENU (JALAN DATO SENU 10-15)		2	10	WT		
51.		KG PADANG BALANG (BLOK A,B,C-BERSEBELAHAN TAMAN MELEWAR)		2	9	WT		
52.		TAMAN KOPERASI POLIS FASA 2 (JALAN 36/10 - 45/10)		4	17	WT		
53.		TAMAN BATU PERMAI (LORONG 1/18B)		2	4			
54.		TAMAN MELEWAR (JALAN BATU GELIGA, AMZIL, MARMAR 1-3, GELIGA 3)		2	2	WT		
55.		TITIWANGSA		SETIAWANGSA	KELUMPUK PINANG	6	24	WT
56.					DESA SETIAWIRA (BLOK A - BLOK F)	4	22	WT
57.			PPR DESA REJANG (BLOK A,B,C,D)		4	19	WT	
58.			KEDIAMAN SISWA JAYA UTM(JLN REJANG 4)		2	9	WT	
59.			K. CAMAR / K.CEMPERLING		2	4	WT	
60.			PPR DESA REJANG (BLOK G,H,J,K)		2	4	WT	
61.			APPT KENANGA SAR1		2	4	WT	
62.			TITIWANGSA		THE PALLADIUM CONDOMINIUM	5	15	WT
63.				JALAN PEKELILING(RUMAH KEDAI)	2	9	WT	
64.			WANGSA MAJU	JALAN LANGKAWI	5	12	WT	
65.				TAMAN MELATI (JALAN 2/5A)	3	16	WT	
66.				TAMAN BUNGA RAYA (LORONG MASRIA)	2	13	WT	
67.				PRIMA SETAPAK CONDO 2(JLN GOMBAK SEJAHTERA)	2	12	WT	
68.				TAMAN SETAPAK (JLN SATANG 1)	4	9	WT	
69.				FLAT DANAU KOTA (BLOK A,B,C)	4	9	WT	
70.				KEM WARDIEBURN (BLOK G)	3	9	WT	
71.				TAMAN SETAPAK (JALAN SATANG 2)	3	5	WT	
72.				MEDAN IDAMAN(IDAMAN SUTERA KONDO)	2	5	WT	
73.				TAMAN DESA SETAPAK (JLN 35/27B-41/27B)	2	2	WT	
74.	TAMAN DANAU KOTA(JLN 1/23B-8/23B)			2	2	WT		
75.	PUTRAJAYA			PUTRAJAYA	PRESINT 11 - PUTRA DAMAI	5	15	WT
76.			PRESINT 18 - PARCEL 18R12 - BLOK EFGH		5	10	WT	
77.			PRESINT 9 PARCEL 10		2	10	WT	
78.			PRESINT 5- PARCEL 5R1		2	3	WT	

Nota :

-  : Lokaliti hotspot
-  : Wabak baru pada minggu epid semasa
-  : Wabak Tidak Terkawal
-  : Wabak Tamat

Disediakan oleh: Cawangan Penyakit Bawaan Vektor Jabatan Kesihatan WP Kuala Lumpur dan Putrajaya
Disemak dan disahkan oleh : Ketua Penolong Pengarah Kanan (Vektor)
 Jabatan Kesihatan WP Kuala Lumpur dan Putrajaya
Tarikh : 13 Ogos 2017

TREND KES DENGGI MENGIKUT MINGGU EPID BAGI WILAYAH PERSEKUTUAN & PUTRAJAYA BAGI TAHUN 2016 DAN 2017 BAGI ME32/2017

