

SITUASI SEMASA
PENYAKIT BAWAAN VEKTOR DI KUALA LUMPUR DAN PUTRAJAYA
 Bagi Minggu Epid 39/2015 (27.09.2015– 03.10.15)

**JADUAL 1: PERBANDINGAN KUMULATIF KES DENGGI KUALA LUMPUR DAN PUTRAJAYA
 PADA MINGGU EPID 39/2015 (2014 VS. 2015)**

Bil.	Zon	JumlahKes		Perbezaan kes	Perbezaan (%)
		Sehingga ME 39/2014	Sehingga ME 39/2015		
1	KL	5223(13)	6025(30)	+802	+15%
2	Putrajaya	261	183	-78	-30%
Kuala Lumpur &Putrajaya		5484(13)	6208(30)	+724	+13%

Nota: () Bilangan Kematian

**JADUAL 2: KES DENGGI DILAPORKAN MENGIKUT PEJABAT KESIHATAN
 PADA MINGGU EPID 39/2015**

Bil.	PejabatKesehatan	Parlimen	Jumlah kes				Jumlah Kes Sehingga Minggu 39/2015
			Minggu 39/2015 (20– 26.09 2015)		Minggu 39/2015 (27.09– 04.10.2015)		
1	LembahPantai	Lembah Pantai	11	33	20	33	1229 (6)
		Bkt Bintang	6		1		
		Seputeh	16		12		
2	Kepong	Segambut	18	51	18	48	2038 (10)
		Kepong	12		11		
		Batu	21		19		
3	Titiwangsa	Setiawangsa	16	55	33	73	1918 (9)
		Titiwangsa	20		19		
		Wangsa Maju	19		21		
4	Cheras	Cheras	10	23	5	19	840 (5)
		Bdr Tun Razak	13		14		
5	Putrajaya	Putrajaya	4	4	12	12	183
Kuala Lumpur &Putrajaya			166		185		6208

Nota: () Bilangan Kematian

JADUAL 3: KES DENGGI DI LAPORKAN PADA MINGGU EPID 39/2015

Bil.	Pejabat Kesihatan	Bilangan Kes dan Kematian dilaporkan		Jumlah terkumpul kes denggi sehingga minggu Epid 39/2014	Jumlah terkumpul kes denggi sehingga minggu Epid 39/2015	Perbezaan peratus kenaikan/ Penurunan kes pada minggu epid 2014 dan 2015 (+/-)	Kadar insiden pada minggu epid 39/2015
		Minggu 38/2015 (20-26/09 2015)	Minggu 39/2015 (27/09-03/10 2015)				
1	Lembah Pantai	33	33	997(2)	1229 (6)	+23%	320
2	Kepong	51	48	1941(2)	2038 (10)	+5%	430
3	Titiwangsa	55	73	1443 (6)	1918 (9)	+33%	445
4	Cheras	23	19	842(3)	840 (5)	-0.2%	249
5	Putrajaya	4	12	261	183	-30%	213
Kuala Lumpur &Putrajaya		166	185	5484 (13)	6208 (30)	+13%	362

Nota : Kadar Insiden (IR) bagi tahun 2014 adalah 419
: () Bilangan Kematian

JADUAL 4: BILANGAN WABAK DENGGI

Bil.	Pejabat Kesihatan	Bilangan Wabak Mengikut Minggu Epid 39/2015		Kumulatif Wabak Sehingga Minggu Epid 39/2015		Jumlah Wabak Sehingga Minggu 39/2015
		Wabak Terkawal	Wabak Tidak Terkawal ()	Wabak Terkawal	Wabak Tidak Terkawal ()	
1	CHERAS	7	0	115	1	116
2	KEPONG	4	0	73	0	73
3	LEMBAH PANTAI	13	1	100	1	101
4	TITTIWANGSA	29	4	168	5	173
5	PUTRAJAYA	3	0	17	0	17
JUMLAH		56	5	473	7	480

DI KUALA LUMPUR DAN PUTRAJAYA PADA MINGGU EPID 39/2015

Nota : 392 (5) :Kumulatif bilangan lokaliti wabak





**JADUAL 5: SENARAI LOKALITI WABAK DENGGI
DI KUALA LUMPUR DAN PUTRAJAYA PADA MINGGU EPID 39/2015**

Bil	Pejabat Kesihatan	Parlimen	Lokaliti	Jum. Kes	Tempoh Wabak Berlaku (Hari)	Status	
1	CHERAS	BANDAR TUN RAZAK	WINNER HEIGHTS	2	1	WB	
2			APPT SRI RAKYAT	2	3	WT	
3			ALAM DAMAI (JALAN DAMAI JASA)	2	7	WT	
4			FLAT SRI PENARA	2	8	WT	
5			FLAT SRI KOTA	2	5	WT	
6			KEM SG BESI (JALAN LABUAN)	2	5	WT	
7		CHERAS	FLAT SRI SELANGOR	2	3	WT	
8	LEMBAH PANTAI	SEPUTEH	TAMAN ESPLANADE C-SBHG JLN JALIL PERKASA 1,9-13	2	9	WT	
9			PPR KG MUHIBBAH FASA 2(BLOK E&F)	2	2	WT	
10			TAMAN SRI PETALING D1-JLN 1/149 SBHG 2/149, 11/149D,3-5/149D)	3	3	WT	
11		BUKIT BINTANG	CITY GARDEN CONDO	3	11	WT	
12		LEMBAH PANTAI	LEMBAH PANTAI	UM (KOLEJ KEDIAMAN 1)	2	5	WT
13				PPR PANTAI RIA	2	5	WT
14				BANGSAR PERMAI APARTMENT	2	5	WT
15				VISTA ANGKASA (BLOK 3,4,5,6,7,8)	4	5	WT
16				KUARTERS DBKL JLN BT BANGSAR	3	11	WT
17				PPR KERINCHI (BLOK A,B,C)	3	9	WT
18				PPR KERINCHI (BLOK D,E,F)	4	17	WT
19		DESA AMAN 2 (PDRM)	2	6	WT		
20		TAMAN SRI PETALING H1-JLN WAN EMPUK, WAN EMPUK 1-2, SBHG JLN WAN SENDARI	3	4	WT		
21		TAMAN SRI PETALING E1 (JALAN PETALING 12-18 & SBHG JLN SRI PETALING 2)	2	4	WT		

22	KEPONG	SEGAMBUT	KAMPUNG PASIR SEGAMBUT (JALAN SANTAN)	4	4	WT	
23			DUTAMAS(KENSINGTON PARK)	3	4	WT	
24		BATU	PANGSAPURI SRI BATU (BLOK A & B)	2	1	WT	
25			PPR PEKAN BATU	3	4	WT	
26		TITIWANGSA	TITIWANGSA	KD SRI GOMBAK (BLOK BUJANG)	2	2	WT
27	PPR LAKSAMANA			2	6	WT	
28	PANGSA MURNI KERAMAT JAYA 2(JLN GURNEY)			3	7	WT	
29	GURNEY HEIGHT KONDO (JLN GURNEY KIRI 1)			4	8	WT	
30	KG DATO KERAMAT (LORONG KIRI 6-10)			3	3	WT	
31	DESA WANGSA KERAMAT A,B,C,D,E,F (KERAMAT HUJUNG)			4	7	WT	
32	TAMAN MALURI (JALAN MAHKOTA)			3	7	WT	
33	TITIWANGSA			SETIAWANGSA	PPR SUNGAI BONUS	2	2
34			APARTMENT PUTRI		2	1	WB
35			DESA TUN HUSSIEN ONN (BLOK D1-D22)		2	1	WB
36			FLAT TAMAN SETAPAK JAYA 1A (BLOK 6-10)		2	3	WT
37			DESA TUN HUSSEIN ONN (BLOK G1-G5)		3	4	WT
38			DESA TUN HUSSEIN ONN (BLOK E1 - E5)		2	4	WT
39			K. NURI / K.PENGGUIN		3	5	WT
40			KELUMPUK TERATAI,MAWAR,MELATI,DAHLIA		4	6	WT
41			PPR AIR PANAS (BLOK G,H)		2	8	WT
42			PPR AIR PANAS (BLOK A,B.C.D)		10	39	HS
43			VILLA WANGSA MAS		18	28	HS
44			TAMAN SRI RAMPAI F (JLN 47/26-66/26)		8	14	WT
45			MENARA SRI KEMBOJA,SRI TANJUNG, SRI KENANGA		9	15	WT
46			TAMAN WANGSA MELAWATI (JALAN WANGSA SIAGA)		2	3	WT
47			TAMAN SRI RAMPAI H (JLN 82/26-92/26)		2	6	WT

48			TAMAN MELATI (MELATI IMPIAN APARTMENT)	2	3	WB
49			PPR GOMBAK SETIA	2	3	WT
50			SRI PELANGI CONDOMINIUM	2	8	WT
51			SEKSYEN 10 WANGSA MAJU (SRI KINABALU CONDO)	2	5	WT
52			TAMAN MELATI (PUTRA VILLA CONDO)	6	10	WT
53		WANGSA MAJU	GENTING COURT CONDO	7	23	WT
54			SEK 2 WANGSA MAJU BLOK G	2	10	WT
55			FLAT TAMAN MELATI (BLOK A1-A16)	3	13	WT
56			SEK 2 W/MAJU (BLOK D1-D17)	3	2	WT
57			SEK 2 W/MAJU (BLOK C1-C18)	2	7	WT
58			PPR WANGSA SARI SEK 1 W/MAJU	2	3	WT
59			PRESINT 14 - PARCEL SUB - 7	2	6	WT
60	PUTRAJAYA	PUTRAJAYA	PRESINT 14 - JALAN P14A1	3	7	WT
61			PRESINT 9 - JALAN P9B1/7 - B1/B13	4	8	WT

Nota :

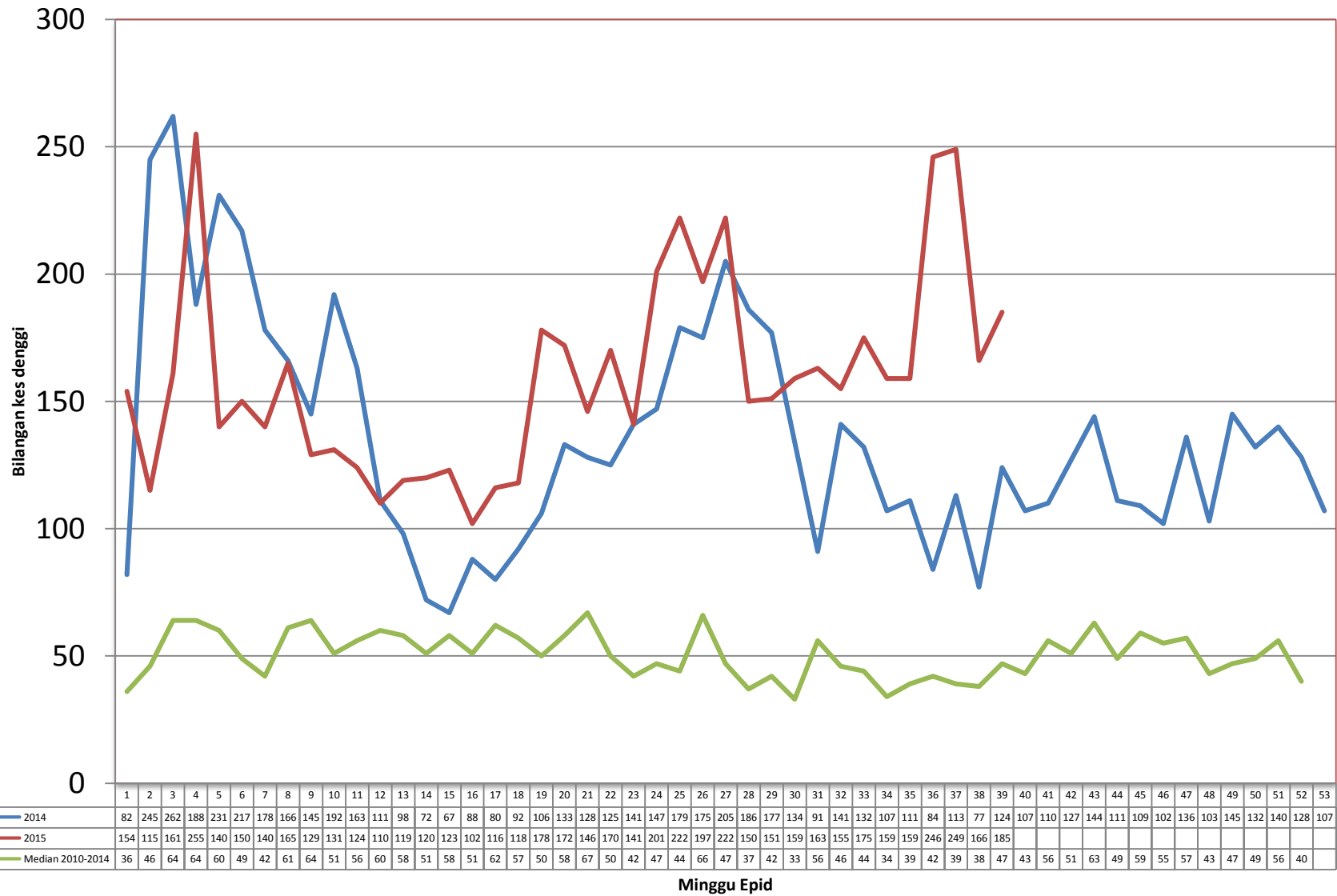
	: Lokaliti hotspot
	: Wabak baru pada minggu epid semasa
	: Wabak Tidak Terkawal
	: Wabak Tamat

Disediakan oleh: Unit Kawalan Penyakit Bawaan Vektor
Jabatan Kesihatan WP Kuala Lumpur dan Putrajaya

Disemak dan disahkan oleh: Ketua Penolong Pengarah Kanan (Vektor)
Jabatan Kesihatan WP Kuala Lumpur dan Putrajaya

Tarikh: 04 Oktober 2015

TREND KES DENGGI MENGIKUT MINGGU EPID BAGI WILAYAH PERSEKUTUAN & PUTRAJAYA BAGI TAHUN 2014 DAN 2015 BAGI ME39/2015



**GRAF KEJADIAN KES DENGGI DI WPKL& PUTRAJAYA, SELANGOR & MALAYSIA
BAGI ME 39/2015**

