

SITUASI SEMASA
PENYAKIT BAWAAN VEKTOR DI KUALA LUMPUR DAN PUTRAJAYA
 Bagi Minggu Epid 20/2015 (17-23 Mei 2015)

**JADUAL 1: PERBANDINGAN KUMULATIF KES DENGGI KUALA LUMPUR DAN PUTRAJAYA
 PADA MINGGU EPID 20/2015 (2014 VS. 2015)**

Bil.	Zon	Jumlah Kes		Perbezaan kes	Perbezaan (%)
		Sehingga ME 20/2014	Sehingga ME 20/2015		
1	KL	2743 (4)	2730 (15)	-13	-1%
2	Putrajaya	165	62	-103	-62%
Kuala Lumpur & Putrajaya		2908 (4)	2792 (15)	-116	-4%

Nota: () Bilangan Kematian

**JADUAL 2: KES DENGGI DILAPORKAN MENGIKUT PEJABAT KESIHATAN
 PADA MINGGU EPID 20/2015**

Bil.	Pejabat Kesihatan	Parlimen	Jumlah kes				Jumlah Kes Sehingga Minggu 20/2015
			Minggu 19/2015 (10-16 Mei 2015)		Minggu 20/2015 (17-23 Mei 2015)		
1	Lembah Pantai	Lembah Pantai	5	28	8	33	637 (4)
		Bkt Bintang	3		4		
		Seputeh	20		21		
2	Kepong	Segambut	29	64	39	70	892 (4)
		Kepong	10		8		
		Batu	25		23		
3	Titiwangsa	Setiawangsa	11	43	10	45	795 (4)
		Titiwangsa	17		16		
		Wangsa Maju	15		19		
4	Cheras	Cheras	13	41	9	20	406 (3)
		Bdr Tun Razak	28		11		
5	Putrajaya	Putrajaya	2	2	4	4	62
Kuala Lumpur & Putrajaya			178		172		2792 (15)

Nota: () Bilangan Kematian

JADUAL 3: KES DENGGI DI LAPORKAN PADA MINGGU EPID 20/2015

Bi l.	Pejabat Kesihatan	Bilangan Kes dan Kematian dilaporkan		Jumlah terkumpul kes denggi sehingga minggu Epid 20/2014	Jumlah terkumpul kes denggi sehingga minggu Epid 20/2015	Perbezaan peratus kenaikan/ Penurunan kes pada minggu epid 2014 dan 2015 (+/-)	Kadar insiden pada minggu epid 20/2015
		Minggu 19/2015 (10-16 Mei 2015)	Minggu 20/2015 (17-23 Mei 2015)				
1	Lembah Pantai	28	33	566 (1)	637 (4)	+13%	166
2	Kepong	64	70	1065 (1)	892 (4)	-16%	188
3	Titiwangsa	43	45	657 (2)	795 (4)	+21%	185
4	Cheras	41	20	455	406 (3)	-11%	120
5	Putrajaya	2	4	165	62	-62%	72
Kuala Lumpur &Putrajaya		178	172	2908 (4)	2792(15)	-4%	163

Nota : Kadar Insiden (IR) bagi tahun 2014 adalah 419

: () Bilangan Kematian

**JADUAL 4: BILANGAN WABAK DENGGI
DI KUALA LUMPUR DAN PUTRAJAYA PADA MINGGU EPID 20/2015**

Bil.	Pejabat Kesihatan	Bilangan Wabak Mengikut Minggu Epid20/2015		Kumulatif Wabak Sehingga Minggu Epid20/2015		Jumlah Wabak Sehingga Minggu 20/2015
		Wabak Terkawal	Wabak Tidak Terkawal ()	Wabak Terkawal	Wabak Tidak Terkawal ()	
1	Lembah Pantai	5	0	56	1	57
2	Kepong	8	0	32	0	32
3	Titiwangsa	4	0	48	0	48
4	Cheras	9	0	48	0	48
5	Putrajaya	0	0	4	0	4
6	JUMLAH	26	0	188	1	189

Nota : 171 (1) :Kumulatif bilangan lokaliti wabak





: (0) Bilangan lokaliti hotspot

**JADUAL 5: SENARAI LOKALITI WABAK DENGGI
DI KUALA LUMPUR DAN PUTRAJAYA PADA MINGGU EPID 20/2015**

Bil	Pejabat Kesihatan	Parlimen	Lokaliti	Jum. Kes	Tempoh Wabak Berlaku (Hari)	Status
1	TITIWANGSA	SETIAWANGSA	TAMAN SETIAWANGSA (PUTRA APARTMENT)	2	6	WT
2		TITIWANGSA	PPR HILIRAN AMPANG	2	10	WT
3			ANJUNG DAMAI	3	7	WT
4		WANGSA MAJU	FLAT DANAU KOTA (BLOK A,B,C)	2	1	WT
5	LEMBAH PANTAI	SEPUTEH	DYNASTY GARDEN KONDO	4	11	WT
6			PPR KG MUHIBBAH FASA 1(BLOK A,B,C & D)	3	11	WT
7			TROPICANA KONDO	2	12	WT
8			TAMAN CONTINENTAL B (JALAN RUKUN 7-12)	2	2	WT
9		LEMBAH PANTAI	KONDO RAKYAT	3	5	WT
10	KEPONG	BATU	PPR TAMAN WAHYU 2 (BLOK A,B DAN C)	6	5	WT
11			VILLA MAS 2 (KIPARK)	2	4	WT
12		SEGAMBUT	SRI INTAN CONDOMINIUM 1	2	6	WT
13			KAMPUNG MASJID SEGAMBUT (LORONG LOT 1518 SELEPAS MASJID)	4	4	WT
14			TAMAN CUEPACS (JLN UDANG GANTUNG, 1,2,3)(JLN & LRG UDANG PASIR 1,2)	3	3	WT
15			DESA PARKCITY (SOUTH LAKE TERRACES (291 UNITS) JALAN RESIDEN 2)	2	1	WT
16			TAMAN SRI SINAR (JALAN 22(1-77) 24,26,28/3)	2	3	WT
17	TAMAN SRI SEGAMBUT (JALAN UDANG KETAK (2109-2152), LORONG UDANG KETAK 1,2,3)	2	1	WT		
18	CHERAS	CHERAS	TAMAN BUKIT SEGAR 2 (JLN BUKIT SEGAR 1-7)	2	4	WT
19			KENANGA POINT CONDOMINIUM	3	10	WT
20	CHERAS	BANDAR TUN RAZAK	TAMAN KIDAH (PRISMA CHERAS KONDO)	2	9	WT
21			KEM SG BESI (JALAN KEDAH)	6	14	WT
22			PPR PINGGIRAN BUKIT JALIL	3	15	WT
23			APPT JALIL DAMAI (BUKIT JALIL)	4	11	WT
24			TAMAN BUKIT CHERAS (JALAN 16-21/144A)	2	9	WT

25			PPR RAYA PERMAI	3	13	WT
26			TAMAN LEN SENG	3	15	WT

Nota :

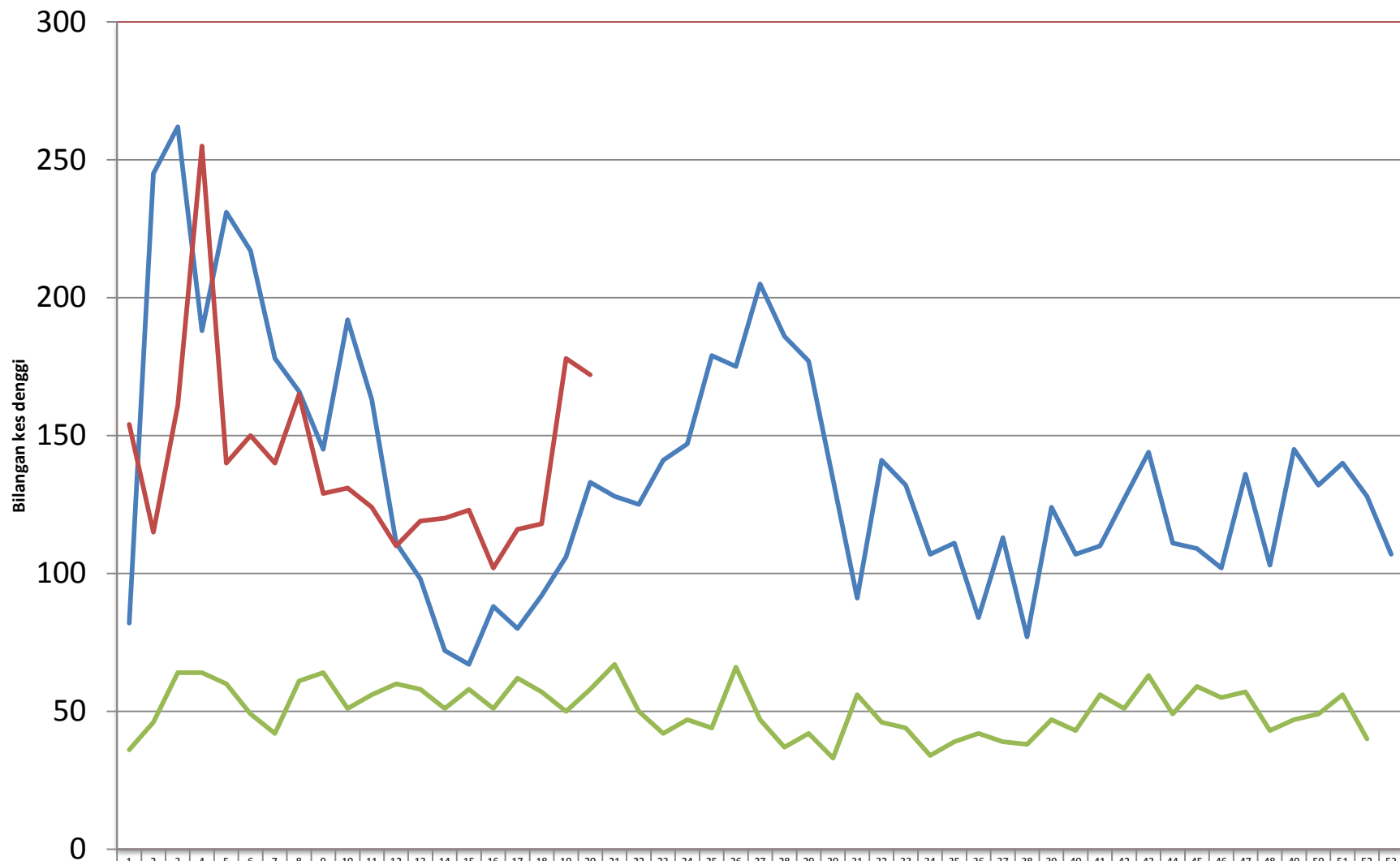
	: Lokaliti hotspot
	: Wabak baru pada minggu epid semasa
	: Wabak Tidak Terkawal
	: Wabak Tamat

Disediakan oleh: Unit Kawalan Penyakit Bawaan Vektor
Jabatan Kesihatan WP Kuala Lumpur dan Putrajaya

Disemak dan disahkan oleh : Ketua Penolong Pengarah Kanan (Vektor)
Jabatan Kesihatan WP Kuala Lumpur dan Putrajaya

Tarikh : 24 Mei 2015

**TREND KES DENGGI MENGIKUT MINGGU EPID BAGI WILAYAH PERSEKUTUAN & PUTRAJAYA BAGI TAHUN 2014 DAN 2015
BAGI ME 20/2015**



— 2014	82	245	262	188	231	217	178	166	145	192	163	111	98	72	67	88	80	92	106	133	128	125	141	147	179	175	205	186	177	134	91	141	132	107	111	84	113	77	124	107	110	127	144	111	109	102	136	103	145	132	140	128	107	
— 2015	154	115	161	255	140	150	140	165	129	131	124	110	119	120	123	102	116	118	178	172																																		
— Median 2010-2014	36	46	64	64	60	49	42	61	64	51	56	60	58	51	58	51	62	57	50	58	67	50	42	47	44	66	47	37	42	33	56	46	44	34	39	42	39	38	47	43	56	51	63	49	59	55	57	43	47	49	56	40		

Minggu Epid