

SITUASI SEMASA
PENYAKIT BAWAAN VEKTOR DI KUALA LUMPUR DAN PUTRAJAYA
 Bagi Minggu Epid 47/2013 (17-23 Nov 2013)

**JADUAL 1: PERBANDINGAN KUMULATIF KES DENGGI KUALA LUMPUR DAN PUTRAJAYA
 PADA MINGGU EPID 47/2013
 (2012 VS. 2013)**

Bil.	Zon	Jumlah Kes		Perbezaan kes	Perbezaan (%)
		Sehingga ME 47/2012	Sehingga ME 47/2013		
1	Kuala Lumpur	1525(2)	2093(8)	+568	+37.2%
2	Putrajaya	92(1)	95	+3	+3.2%
Kuala Lumpur & Putrajaya		1617(3)	2188(8)	+571	+35.3%

Nota: () Bilangan Kematian

**JADUAL 2: KES DENGGI DILAPORKAN MENGIKUT PEJABAT KESIHATAN
 PADA MINGGU EPID 47/2013**

Bil.	Pejabat Kesihatan	Parlimen	Jumlah kes				Jumlah Kes Sehingga Minggu 47/2013
			Minggu 46/2013 (10-16 Nov 2013)		Minggu 47/2013 (17-23 Nov 2013)		
1	Lembah Pantai	Lembah Pantai	21	31	9	33	682(2)
		Bkt Bintang	7		7		
		Seputih	3		17		
2	Kepong	Segambut	5	22	3	16	475(3)
		Kepong	8		9		
		Batu	9		4		
3	Titiwangsa	Setiawangsa	7	27	7	17	664(1)
		Titiwangsa	13		5		
		Wangsa Maju	7		5		
4	Cheras	Cheras	0	7	2	8	272(2)
		Bdr Tun Razak	7		6		
5	Putrajaya	Putrajaya	1	1	3	3	95
Kuala Lumpur & Putrajaya			88		77		2188(8)

Nota: () Bilangan Kematian

JADUAL 3: KES DENGGI DI LAPORKAN PADA MINGGU EPID 47/2013

Bil.	Pejabat Kesihatan	Bilangan Kes dan Kematian dilaporkan		Jumlah terkumpul kes denggi sehingga minggu epid 47/2012	Jumlah terkumpul kes denggi sehingga minggu epid 47/2013	Perbezaan peratus kenaikan/ penurunan kes pada minggu epid 2012 dan 2013 (+/-)	Kadar insiden pada minggu epid 47/ 2013
		Minggu 46/2013 (10-16 Nov 2013)	Minggu 47/2013 (17-23 Nov 2013)				
1	Lembah Pantai	31	33	284	682(2)	+140.1%	177.3
2	Kepong	22	16	298	475(3)	+59.3%	100.2
3	Titiwangsa	27	17	588(1)	664(1)	+12.9%	154.1
4	Cheras	7	8	355(1)	272(2)	-23.3%	78
5	Putrajaya	1	3	92(1)	95	+3.2%	80.4
Kuala Lumpur & Putrajaya		88	77	1617(3)	2188(8)	+35.3%	127

Nota : Kadar Insiden (IR) bagi tahun 2012 adalah 106





: () Bilangan Kematian

**JADUAL 4: SENARAI LOKALITI WABAK DENGGI
DI KUALA LUMPUR DAN PUTRAJAYA PADA MINGGU EPID 47/2013**

Bil	Pejabat kesihatan	Parlimen	Lokaliti	Jumlah Kes	Tempoh Wabak Berlaku (Hari)	Status Wabak
1	Titiwangsa	Titiwangsa	Kpg.Dato Keramat (Lorong Kiri 11-15)	2	15	Wabak Terkawal
2			Gurney Height Condo(Jln.Gurney Kiri 1)	3	10	Wabak Terkawal
3			Lanai Gurney Condo	2	8	Wabak Terkawal
4		Setiawangsa	Seksyen 10 Wangsamaju (Blok A1-A12)	2	7	Wabak Terkawal
5			ATM Desa Wira (Jln.Padang Tembak)	3	8	Wabak Terkawal
6			Villa Mas Condo	3	22	Wabak Terkawal
7	Lembah Pantai	Bukit Bintang	Plam Court Condo	3	12	Wabak Terkawal
8		Lembah Pantai	PPR Cempaka	2	3	Wabak Terkawal
9			Cresscent Court	2	8	Wabak Baru
10			Kuaters KTMB (Blok 2,6,8)	5	14	Wabak Terkawal
11			JLn Stesen Sentral	2	9	Wabak Terkawal
12			Kuarters KTMB (Blok 41 & 42)	7	31	Wabak Tidak Terkawal
113			PPR Pantai Ria	2	14	Wabak Tamat
14		Seputeh	Taman Gembira (Lorong Nikmat 5)	5	2	Wabak Baru
15			Taman Sri Petaling (Jalan Wan Empuk)	3	5	Wabak Terkawal
16			Abadi Indah Kondo	2	3	Wabak Terkawal
17	Taman Gembira (Jalan LAzat 1-7)		2	14	Wabak Tamat	
18	Taman Naga Emas (Jalan Mentari)		2	14	Wabak Tamat	
19		Segambut	Nadia Parkhomes Desa Park City	2	14	Wabak Tamat
20			Vista Mutiara Kondominium	2	1	Wabak Baru
21			Kepong Baru(Jln.Camar,Bangau,Belatak,B ubut,Chiak<Pelanduk)	2	12	Wabak Terkawal

22	Kepong	Kepong	Fortune Avenue Condo	2	10	Wabak Terkawal
23			Kepong Baru Fasa B	2	12	Wabak Terkawal
24			Taman Usahawan (Jalan Metro Perdana Timur 1-11)	3	14	Wabak Tamat
25			Jalan Jinjang Murni (1-15)	2	14	Wabak Tamat
26			Metro Prima Kepong (Vista Magna)	2	15	Wabak Tamat
27			Taman Petaling	2	12	Wabak Terkawal
28			Batu	The Staffron(Jln Sentul Indah)	2	10
29	Apartment Melur	2		14	Wabak Tamat	
30	Flat Union	3		14	Wabak Tamat	
31	Cheras	Bandar Tun Razak	Kem Sg.Besi (Jln Kedah)	7	31	Wabak Tamat
32	Putrajaya		Presint 8 Parcel 4B	3	20	Wabak Terkawal

Nota :

	:	Lokaliti hotspot
	:	Wabak baru pada minggu epid semasa
	:	Wabak Tidak Terkawal
	:	Wabak Tamat

JADUAL 5: BILANGAN WABAK DENGGI DI KUALA LUMPUR DAN PUTRAJAYA PADA MINGGU EPID 47/2013

Bil.	Pejabat Kesihatan	Bilangan Wabak Mengikut Minggu Epid 47/2013		Kumulatif Wabak Sehingga Minggu Epid 47/2013		Jumlah Wabak Sehingga Minggu 47/2013
		Wabak Terkawal	Wabak Tidak Terkawal ()	Wabak Terkawal	Wabak Tidak Terkawal ()	
1	Lembah Pantai	8	1	84	1	85
2	Kepong	6	0	49	1	50
3	Titiwangsa	6	0	86	2	88
4	Cheras	0	0	24	1	25
5	Putrajaya	1	0	8	0	8
6	JUMLAH	21	1	251	5	256

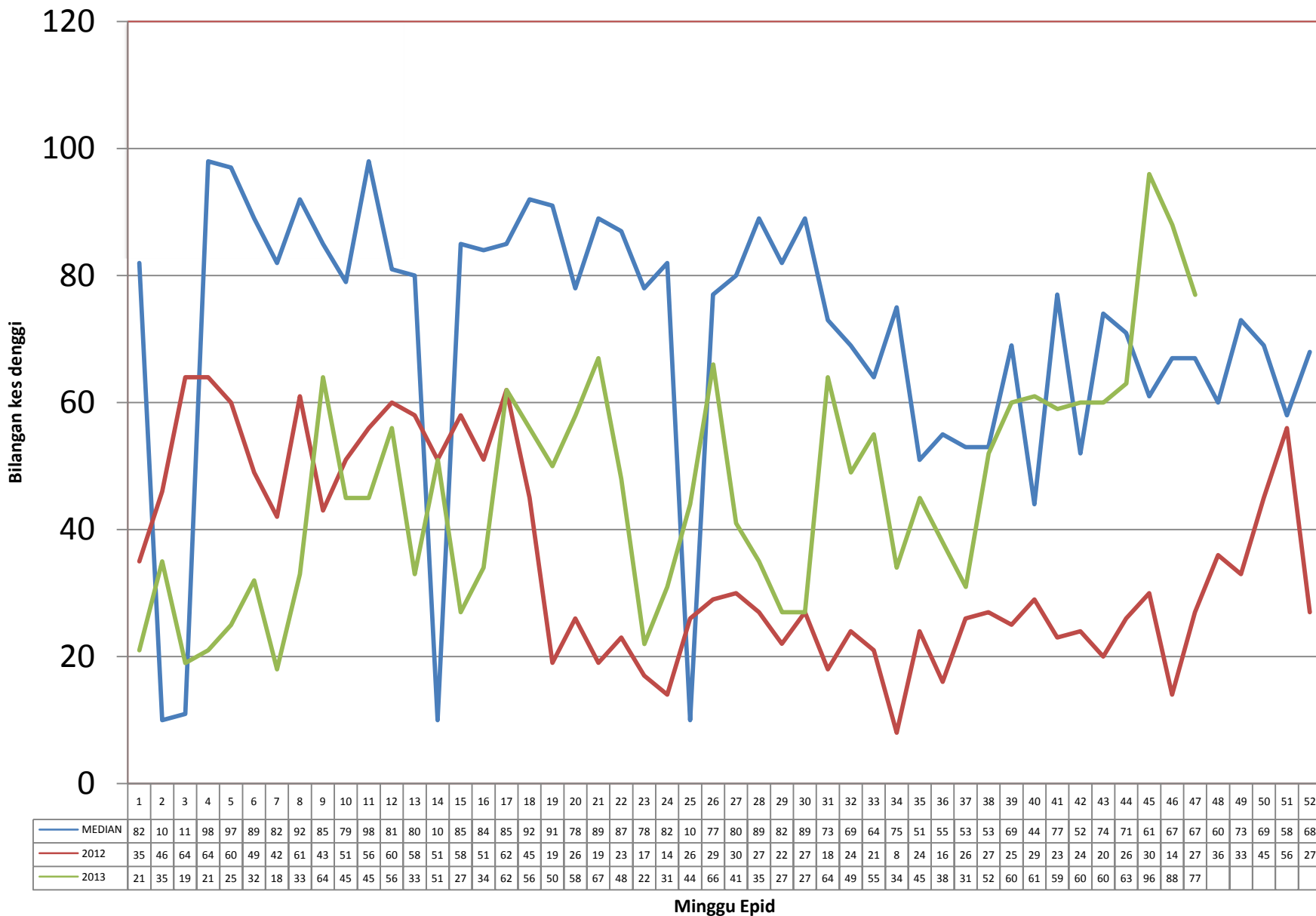
Nota : 256(0) : Kumulatif bilangan lokaliti wabak

: () Bilangan lokaliti hotspot

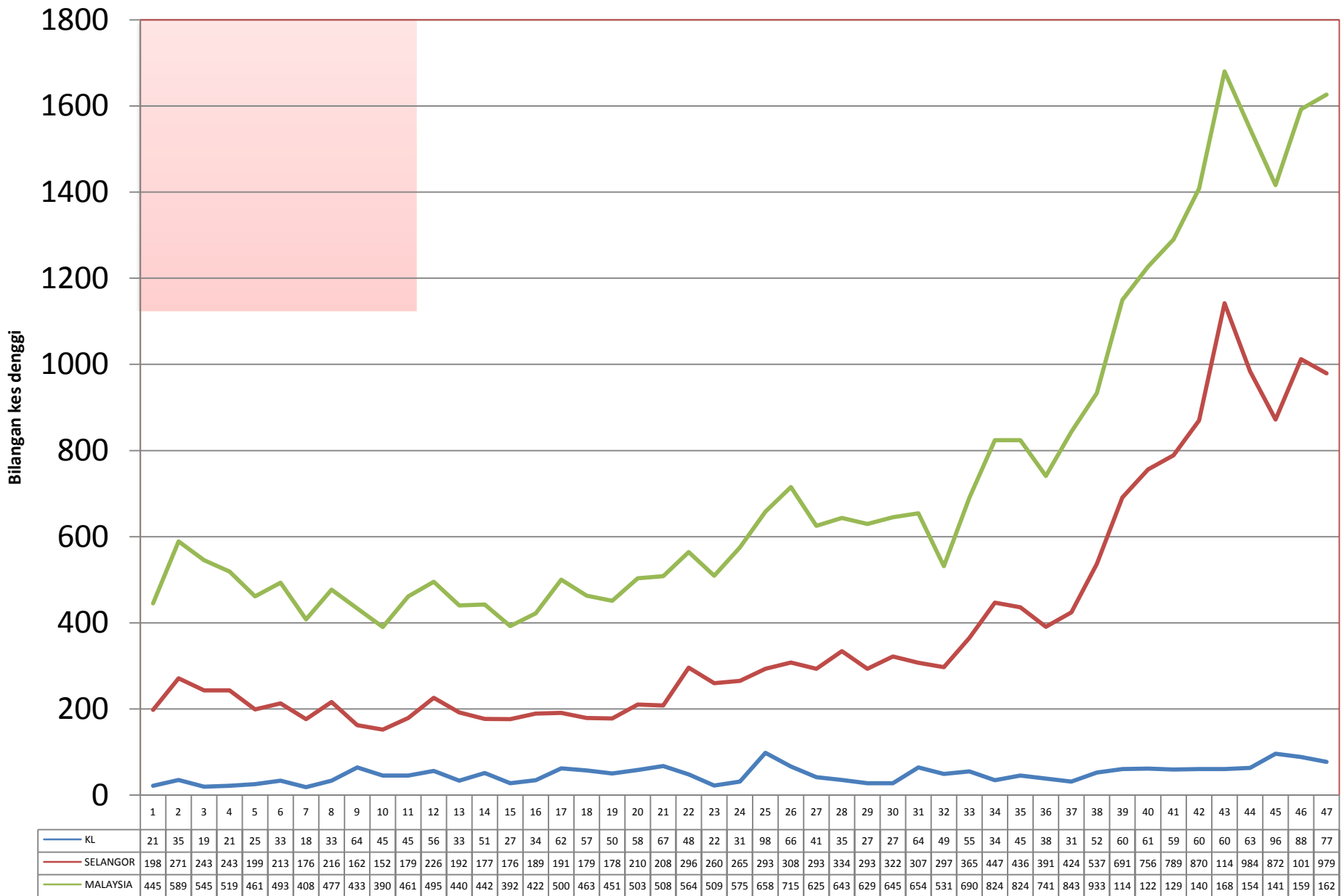
Disediakan oleh : Unit Kawalan Penyakit Bawaan Vektor
Jabatan Kesihatan WP Kuala Lumpur dan Putrajaya

Disemak dan disahkan oleh : Ketua Penolong Pengarah Kanan (Vektor)
Jabatan Kesihatan WP Kuala Lumpur dan Putrajaya

Tarikh : 24 November 2013



TREND KES DENGGI MENGIKUT MINGGU EPID BAGI WILAYAH PERSEKUTUAN & PUTRAJAYA BAGI TAHUN 2012, 2013 DAN MEDIAN (M.EPID 47/52)



GRAF 2 : MALAYSIA,
SELANGOR DAN WPKL & PT
KES MINGGUAN DENGGI 2013 (M. EPID 47)