

SITUASI SEMASA
PENYAKIT BAWAAN VEKTOR DI KUALA LUMPUR DAN PUTRAJAYA
 Bagi Minggu Epid 49/2013 (1-7 Dis 2013)

**JADUAL 1: PERBANDINGAN KUMULATIF KES DENGGI KUALA LUMPUR DAN PUTRAJAYA
 PADA MINGGU EPID 49/2013
 (2012 VS. 2013)**

Bil.	Zon	Jumlah Kes		Perbezaan kes	Perbezaan (%)
		Sehingga ME 49/2012	Sehingga ME 49/2013		
1	Kuala Lumpur	1591(3)	2207(8)	+616	+38.7%
2	Putrajaya	95(1)	105	+10	+10.5%
Kuala Lumpur & Putrajaya		1686(4)	2312(8)	+626	+37.1%

Nota: () Bilangan Kematian

**JADUAL 2: KES DENGGI DILAPORKAN MENGIKUT PEJABAT KESIHATAN
 PADA MINGGU EPID 49/2013**

Bil.	Pejabat Kesihatan	Parlimen	Jumlah kes				Jumlah Kes Sehingga Minggu 49/2013
			Minggu 48/2013 (24-30 Nov 2013)		Minggu 49/2013 (1-7 DIS 2013)		
1	Lembah Pantai	Lembah Pantai	3	11	9	23	716(2)
		Bkt Bintang	1		3		
		Seputih	7		11		
2	Kepong	Segambut	7	23	0	11	509(3)
		Kepong	9		5		
		Batu	7		6		
3	Titiwangsa	Setiawangsa	3	15	3	19	698(1)
		Titiwangsa	6		9		
		Wangsa Maju	6		7		
4	Cheras	Cheras	3	7	1	5	284(2)
		Bdr Tun Razak	4		4		
5	Putrajaya	Putrajaya	6	6	4	4	105
Kuala Lumpur & Putrajaya			62		62		2312(8)

Nota: () Bilangan Kematian

JADUAL 3: KES DENGGI DI LAPORKAN PADA MINGGU EPID 49/2013

Bil.	Pejabat Kesihatan	Bilangan Kes dan Kematian dilaporkan		Jumlah terkumpul kes denggi sehingga minggu epid 49/2012	Jumlah terkumpul kes denggi sehingga minggu epid 49/2013	Perbezaan peratus kenaikan/ penurunan kes pada minggu epid 2012 dan 2013 (+/-)	Kadar insiden pada minggu epid 49/ 2013
		Minggu 48/2013 (24-30 Nov 2013)	Minggu 49/2013 (1-7 DIS 2013)				
1	Lembah Pantai	11	23	295	716(2)	+142.7%	186
2	Kepong	23	11	316(1)	509(3)	+61.0%	107
3	Titiwangsa	15	19	611(1)	698(1)	+14.2%	162
4	Cheras	7	4	369(1)	284(2)	-23.0%	84
5	Putrajaya	6	5	95(1)	105	+10.5%	123
Kuala Lumpur & Putrajaya		62	62	1686(4)	2312(8)	+37.1%	135

Nota : Kadar Insiden (IR) bagi tahun 2012 adalah 106





: () Bilangan Kematian

**JADUAL 4: SENARAI LOKALITI WABAK DENGGI
DI KUALA LUMPUR DAN PUTRAJAYA PADA MINGGU EPID 49/2013**

Bil	Pejabat kesihatan	Parlimen	Lokaliti	Jumlah Kes	Tempoh Wabak Berlaku (Hari)	Status Wabak
1	Titiwangsa	Titiwangsa	Kpg. Baru (Lokaliti F) (Lrg.Raja Muda Musa 3,4,5,Jln Abd.Malik,Sg.Baru)	2	12	Wabak Terkawal
2			Kpg.Baru C(Rj.Abdullah/Rj.Alg/Rj.Uda/Rj.Muda Abd.Aziz/Rj.Hamzah/Rj.Mahmud)	2	13	Wabak Terkawal
3			Quarters Kerajaan Jalan U-Thant	4	12	Wabak Terkawal
4			Gurney Height Condo(Jln.Gurney Kiri 1)	4	24	Wabak Terkawal
5		Wangsa Maju	PPR Gombak Setia	2	3	Wabak Terkawal
6		Setiawangsa	Taman Sri Rampai D (Jalan 67/26-Jalan 92/26)	2	1	Wabak Terkawal
7			Villa Mas Condo	3	26	Wabak Tamat
8	Lembah Pantai	Bukit Bintang	Menara City One	2	14	Wabak Tamat
9			Jalan Berhala (Rumah Kedai)	2	3	Wabak Terkawal
10		Lembah Pantai	Apartment Putra Ria	2	6	Wabak Terkawal
11			Vista Angkasa (Blok 3,4,5,6,7,8)	2	5	Wabak Terkawal
12			Kuarters KTMB (Blok 2,6,8)	6	28	Wabak Tidak Terkawal
13			Taman OUG(Jalan Awan Kecil 5)	2	10	Wabak Terkawal
14			PPR Cempaka	2	14	Wabak Tamat
15			Seputeh	Flat Lembah	2	1
16		Kuarters Polis Salak Selatan		2	13	Wabak Terkawal
17		Abadi Indah Kondo		2	14	Wabak Tamat
18		Taman Gembira (Lorong Nikmat 5)		3	14	Wabak Tamat
19		Taman Sri Petaling (Jalan Wan Empuk)		5	16	Wabak Tamat
20		Segambut	Sunway SPK Damansara (Jalan Daun Inai 7-13)	3	14	Wabak Terkawal

21	Kepong		Sutramas Condominium	2	4	Wabak Terkawal
22		Kepong	Taman Pusat Kepong	2	8	Wabak Terkawal
23			Vista Mutiara Kondominium	2	14	Wabak Tamat
24		Batu	Taman Dato Senu (Jalan 5-14)	2	6	Wabak Terkawal
25			Kampung Padang Balang	2	12	Wabak Terkawal

Nota :

	:	Lokaliti hotspot
	:	Wabak baru pada minggu epid semasa
	:	Wabak Tidak Terkawal
	:	Wabak Tamat

JADUAL 5: BILANGAN WABAK DENGGI DI KUALA LUMPUR DAN PUTRAJAYA PADA MINGGU EPID 49/2013

Bil.	Pejabat Kesihatan	Bilangan Wabak Mengikut Minggu Epid 49/2013		Kumulatif Wabak Sehingga Minggu Epid 49/2013		Jumlah Wabak Sehingga Minggu 49/2013
		Wabak Terkawal	Wabak Tidak Terkawal ()	Wabak Terkawal	Wabak Tidak Terkawal ()	
1	Lembah Pantai	5	1	90	2	92
2	Kepong	6	0	54	1	55
3	Titiwangsa	6	0	91	2	93
4	Cheras	0	0	24	1	25
5	Putrajaya	0	0	8	0	8
6	JUMLAH	17	1	266	6	273

Nota : 265(0) : Kumulatif bilangan lokaliti wabak

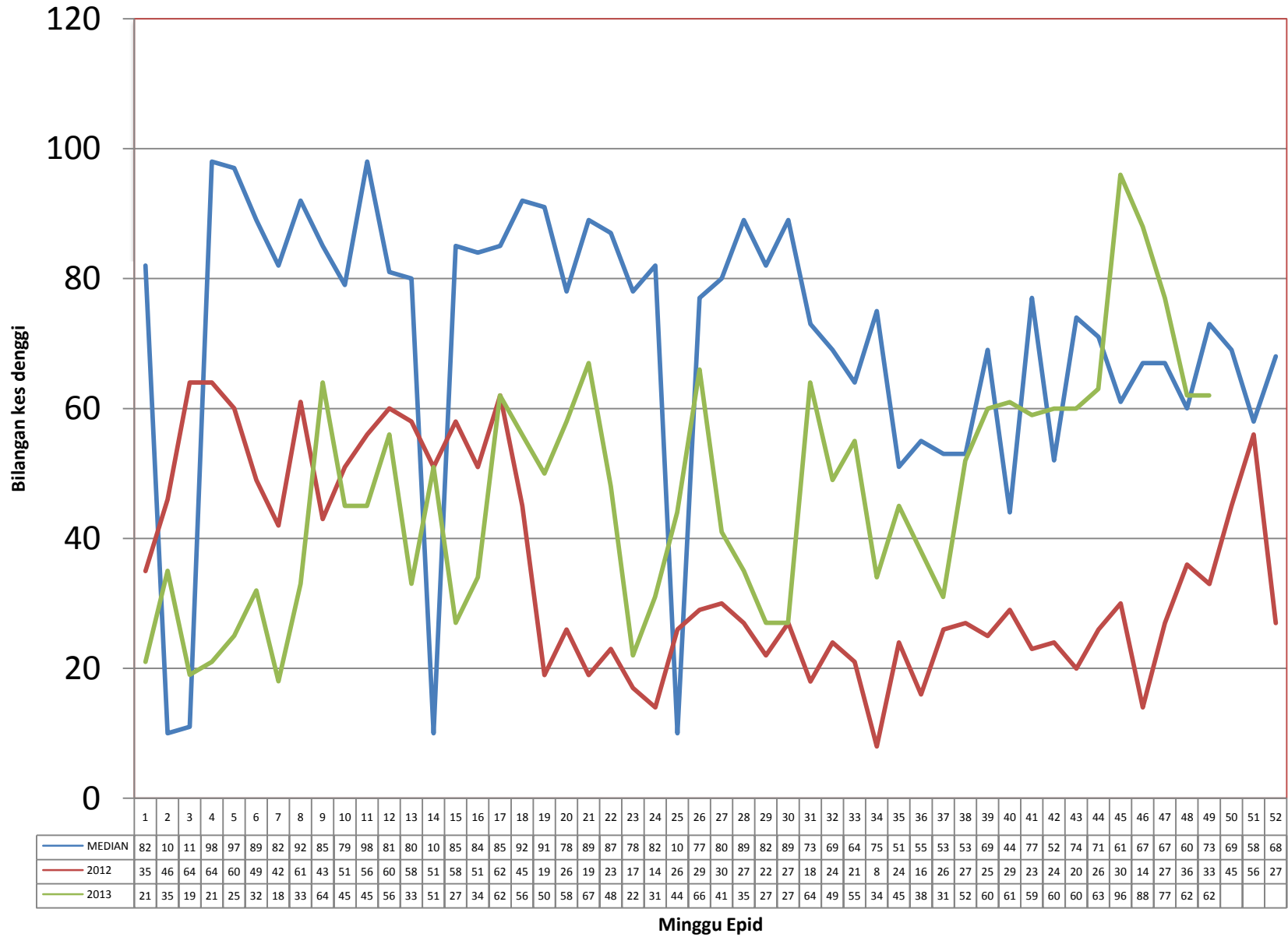
: () Bilangan lokaliti hotspot

Disediakan oleh : Unit Kawalan Penyakit Bawaan Vektor
Jabatan Kesihatan WP Kuala Lumpur dan Putrajaya

Disemak dan disahkan oleh : Ketua Penolong Pengarah Kanan (Vektor)
Jabatan Kesihatan WP Kuala Lumpur dan Putrajaya

Tarikh : 10 Disember 2013

TREND KES DENGGI MENGIKUT MINGGU EPID BAGI WILAYAH PERSEKUTUAN & PUTRAJAYA BAGI TAHUN 2012, 2013 DAN MEDIAN (M.EPID 49/52)



GRAF 2 : MALAYSIA,
SELANGOR DAN WPKL & PT
KES MINGGUAN DENGGI 2013 (M. EPID 49)

