

SITUASI SEMASA
PENYAKIT BAWAAN VEKTOR DI KUALA LUMPUR DAN PUTRAJAYA
 Bagi Minggu Epid 45/2013 (03-09 Nov 2013)

**JADUAL 1: PERBANDINGAN KUMULATIF KES DENGGI KUALA LUMPUR DAN PUTRAJAYA
 PADA MINGGU EPID 45/2013
 (2012 VS. 2013)**

Bil.	Zon	Jumlah Kes		Perbezaan kes	Perbezaan (%)
		Sehingga ME 45/2012	Sehingga ME 45/2013		
1	Kuala Lumpur	1487(2)	1932(7)	+445	+30%
2	Putrajaya	89(1)	91	-2	-2%
Kuala Lumpur & Putrajaya		1576(3)	2023(7)	+447	+28%

Nota: () Bilangan Kematian

**JADUAL 2: KES DENGGI DILAPORKAN MENGIKUT PEJABAT KESIHATAN
 PADA MINGGU EPID 45/2013**

Bil.	Pejabat Kesihatan	Parlimen	Jumlah kes				Jumlah Kes Sehingga Minggu 45/2013
			Minggu 44/2013 (27 Okt-2 Nov 2013)		Minggu 45/2013 (03 Nov 09 2013)		
1	Lembah Pantai	Lembah Pantai	9	22	10	31	618(2)
		Bkt Bintang	6		10		
		Seputih	7		11		
2	Kepong	Segambut	1	18	17	46	437(3)
		Kepong	7		20		
		Batu	10		9		
3	Titiwangsa	Setiawangsa	7	17	3	12	620(1)
		Titiwangsa	10		4		
		Wangsa Maju	0		5		
4	Cheras	Cheras	1	6	2	5	257(2)
		Bdr Tun Razak	5		3		
5	Putrajaya	Putrajaya	0	0	3	3	91
Kuala Lumpur & Putrajaya			63		97		2023(8)

Nota: () Bilangan Kematian

JADUAL 3: KES DENGGI DI LAPORKAN PADA MINGGU EPID 45/2013

Bil.	Pejabat Kesihatan	Bilangan Kes dan Kematian dilaporkan		Jumlah terkumpul kes denggi sehingga minggu epid 45/2012	Jumlah terkumpul kes denggi sehingga minggu epid 45/2013	Perbezaan peratus kenaikan/ penurunan kes pada minggu epid 2012 dan 2013 (+/-)	Kadar insiden pada minggu epid 45/ 2013
		Minggu 44/2013 (27 Okt-2 Nov 2013)	Minggu 45/2013 (03-09 Nov 2013)				
1	Lembah Pantai	22	31	279	618(2)	+121%	160
2	Kepong	18	46	293	437(3)	+49%	92
3	Titiwangsa	17	12	564(1)	620(1)	+10%	144
4	Cheras	6	5	351(1)	257(2)	-26%	76
5	Putrajaya	0	3	89 (1)	91	-2%	107
Kuala Lumpur & Putrajaya		63	96	1576(3)	2023(7)	+28%	118

Nota : Kadar Insiden (IR) bagi tahun 2012 adalah 106





: () Bilangan Kematian

**JADUAL 4: SENARAI LOKALITI WABAK DENGGI
DI KUALA LUMPUR DAN PUTRAJAYA PADA MINGGU EPID 45/2013**

Bil	Pejabat kesihatan	Parlimen	Lokaliti	Jumlah Kes	Tempoh Wabak Berlaku (Hari)	Status Wabak	
1	Titiwangsa	Titiwangsa	Kpg.Baru(Lokaliti F)(Lrg.Raja Muda Musa 3,5,5 Jln.Abd Malik,Sg.Baru)	6	18	Wabak Terkawal	
2			Kpg.Dato Keramat (Lorong Kiri 11-15)	2	1	Wabak Terkawal	
3			The Palladium Condominium	2	11	Wabak Terkawal	
4		Setiawangsa		Setapak (Genting Court Condo)	3	19	Wabak Tamat
5				Keramat Wangsa (Kelompok Cempaka)	2	13	Wabak Terkawal
6				Villa Mas Condo	2	8	Wabak Terkawal
7				Seksyen 10 Wangsa Maju (Sri Loging Kondo)	2	9	Wabak Terkawal
8	Lembah Pantai	Bukit Bintang	Cangkat Bukit Bintang	2	14	Wabak Tamat	
9		Lembah Pantai		PPR Pantai Ria	2	1	Wabak Baru
10				Menara Pelangi Kondo	3	18	Wabak Tamat
11				Kuarters KTMB (Jalan Bukit Bangsar)	2	10	Wabak Terkawal
12				Bangsar Baru(Jalan Telawi)	2	4	Wabak Baru
13		Seputeh		Taman Naga Emas (Jalan Mentari)	2	5	Wabak Terkawal
14				Taman Gembira (Jalan LAzat 1-7)	2	5	Wabak Terkawal
15				OUG B (Jalan Hujan Emas 2-6,Lorong Hujan Emas)	2	5	Wabak Terkawal
16	Kepong	Segambut	Kpg.Segambut Tengah(Jln.1/60A)	2	14	Wabak Tamat	
17			Nadia Parkhomes Desa Park City	2	4	Wabak Terkawal	
18		Batu		Metro Prima Kepong (Vista Magna)	2	4	Wabak Terkawal
19				Jalan Jinjang Murni (1-15)	2	1	Wabak Terkawal
20				Taman Usahawan (Jalan Metro Perdana Timur 1-11)	3	4	Wabak Terkawal
21				Apartment Melur	2	3	Wabak Terkawal
22	Flat Union	2	1	Wabak Terkawal			

23			Kpg.Chubadak Tambahan	2	9	Wabak Terkawal
24	Cheras	Bandar Tun Razak	Kem Sg.Besi (Jln Kedah)	7	23	Wabak Tidak Terkawal
25	Putrajaya		Presint 8 Parcel 4B	2	6	Wabak Terkawal
26			Presint 14-Jalan P14A1	2	14	Wabak Tamat

Nota :

	:	Lokaliti hotspot
	:	Wabak baru pada minggu epid semasa
	:	Wabak Tidak Terkawal
	:	Wabak Tamat

JADUAL 5: BILANGAN WABAK DENGGI DI KUALA LUMPUR DAN PUTRAJAYA PADA MINGGU EPID 45/2013

Bil.	Pejabat Kesihatan	Bilangan Wabak Mengikut Minggu Epid 45/2013		Kumulatif Wabak Sehingga Minggu Epid 45/2013		Jumlah Wabak Sehingga Minggu 45/2013
		Wabak Terkawal	Wabak Tidak Terkawal ()	Wabak Terkawal	Wabak Tidak Terkawal ()	
1	Lembah Pantai	6	0	76	0	76
2	Kepong	7	0	43	1	44
3	Titiwangsa	6	0	83	2	85
4	Cheras	0	1	24	1	25
5	Putrajaya	1	0	8	0	8
6	JUMLAH	20	1	234	4	238

Nota : 211(0) : Kumulatif bilangan lokaliti wabak

: () Bilangan lokaliti hotspot

Disediakan oleh : Unit Kawalan Penyakit Bawaan Vektor
Jabatan Kesihatan WP Kuala Lumpur dan Putrajaya

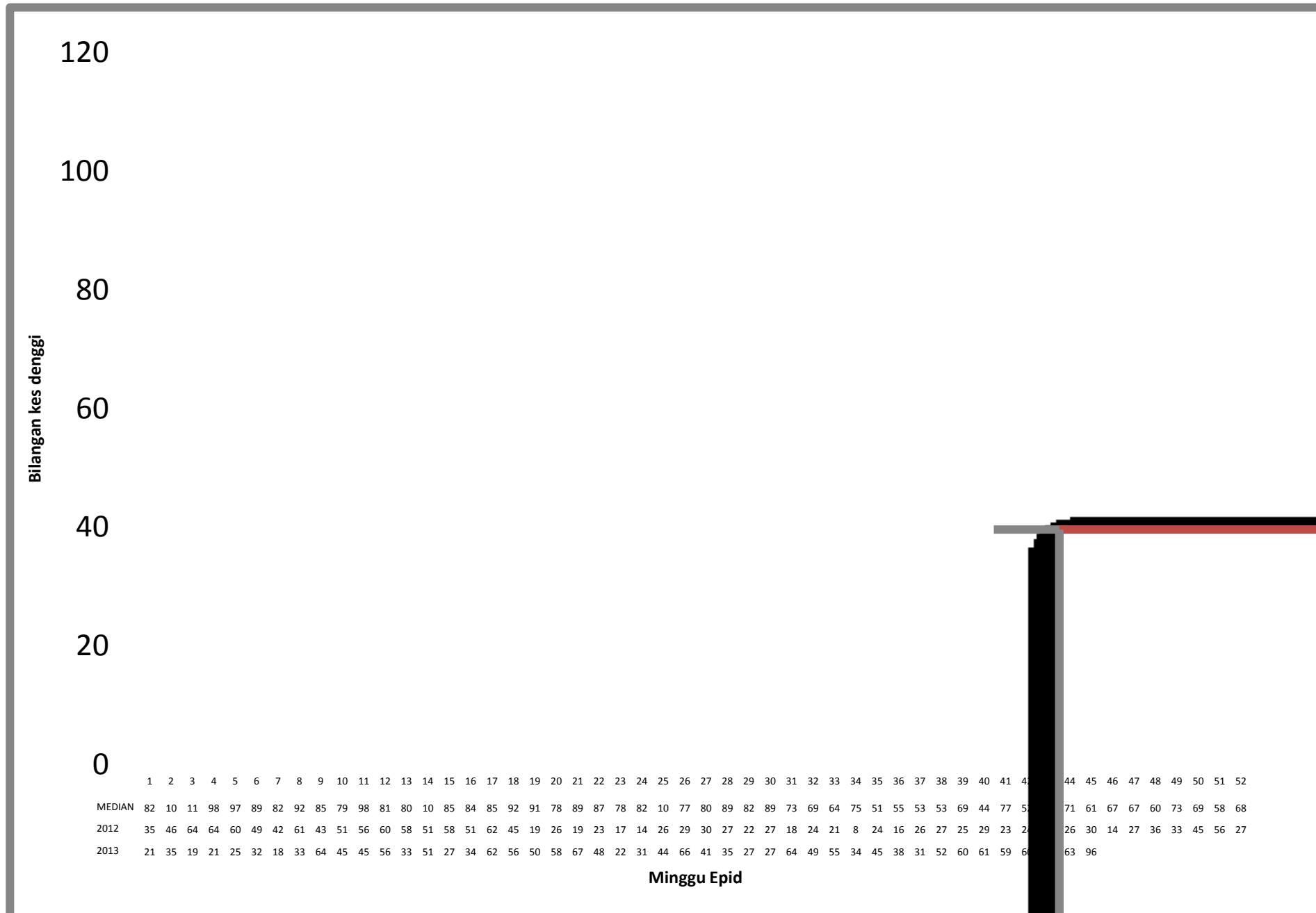
Disemak dan disahkan oleh : Ketua Penolong Pengarah Kanan (Vektor)
Jabatan Kesihatan WP Kuala Lumpur dan Putrajaya

Tarikh : 10

November

2013

TREND KES DENGGI MENGIKUT MINGGU EPID BAGI WILAYAH PERSEKUTUAN & PUTRAJAYA BAGI TAHUN 2012, 2013 DAN MEDIAN (M.EPID 45/52)



GRAF 2 : MALAYSIA,
 SELANGOR DAN WPKL & PT
 KES MINGGUAN DENGGI 2013 (M. EPID 45)

